



UNIVERSITÀ DEGLI STUDI DI TORINO

## MANUALE DI UTILIZZO DELLA PIATTAFORMA WEBEX PER STUDENTI

- 1) ACCEDERE AL PROPRIO PROFILO MYUNITO CON LE PROPRIE CREDENZIALI CLICCANDO SU 'LOGIN' SUL SITO [www.unito.it](http://www.unito.it)
- 2) SELEZIONARE NEL MENU' A TENDINA LA VOCE "SERVIZI ONLINE" E POI "VIRTUAL ROOM STUDENTI - WEBEX"

The screenshot shows the myunito website interface. At the top, there is a header with 'English | Guida', the date 'Giovedì 2/4/2020', and a user profile dropdown labeled 'Studente'. The myunito logo is on the left, and the University of Turin logo and name are on the right. A red arrow points to the 'Servizi on line' menu item in the top navigation bar. The dropdown menu is open, showing several options: 'Preparati ai test', 'Passport.U', 'Webmail degli studenti', 'Ricerca aule studio', 'Servizi di job placement', 'Virtual Room studenti - Webex' (which is circled in red), 'Wi-Fi', and 'Botta e risposta'. Below the navigation bar, there is a yellow banner with a COVID-19 notice. The main content area is divided into sections: 'E-learning' with a list of departments, and a grid of service tiles including 'Coronavirus: didattica alternativa', 'Webmail degli studenti', 'EduMeter - Valutazione della didattica', and others.



3) NELLA PAGINA SUCCESSIVA SELEZIONARE “**VAI AL SERVIZIO**”

Iscrizioni

Carriera

Esami

Prova finale

Collaborazioni 200h

Servizi on line

Siti correlati

> Virtual Room: sistema di web conference

Virtual Room (Webex) - Web conference per gli studenti

> Vai al servizio

Descrizione

Il servizio di video Conferenza Virtual Room permette di pianificare e avviare **riunioni virtuali** sincrone (dette anche web meetings) fra partecipanti remoti (massimo 8) ai quali è richiesto semplicemente l'accesso ad una pagina web con collegamento in banda larga, senza l'installazione di alcuna interfaccia di tipo client.


Il servizio, utile ad esempio per le attività dei gruppi di studio, si basa sul software Webex di Cisco.


Per maggiori informazioni sul sistema utilizzato consulta il [sito web di WebEx](#).

Supporto

Per richieste di supporto, dubbi o chiarimenti invia un ticket tramite il [Service Desk](#).

Manuali utente

 [Manuale modulo Meeting Center](#)

 [Manuale modulo Area Webex Personale](#)



UNIVERSITÀ DEGLI STUDI DI TORINO

4) CLICCARE SU “SCARICA”

**unito.it**  
L'UNIVERSITÀ DI TORINO ON LINE



Italiano | Vista classica

Accedi

## PARTECIPA ALLA RIUNIONE ⓘ

Inserisci informazioni riunione

### App desktop Cisco Webex Meetings

L'app desktop Webex Meetings consente di avviare e accedere alle riunioni in modo semplice e rapido. È possibile pianificare, avviare e accedere alle riunioni dall'app desktop o direttamente da Microsoft Outlook.

Scarica



UNIVERSITÀ DEGLI STUDI DI TORINO

- 5) AL TERMINE DEL DOWNLOAD PROCEDRE ALL'INSTALLAZIONE DELL'APP NEL PROPRIO PC CLICCANDO **"AVANTI"** SEGUENDO LE INDICAZIONI FORNITE. AL TERMINE DELL'INSTALLAZIONE CLICCARE **"FINE"**.

**unito.it**  
L'UNIVERSITÀ DI TORINO ON LINE



Italiano | Vista classica

[Accedi](#)



avviare e accedere alle  
le pianificare, avviare e  
ettamente da Microsoft



UNIVERSITÀ DEGLI STUDI DI TORINO

- 6) ACCEDERE UTILIZZANDO IL PROPRIO INDIRIZZO **EMAIL ISTITUZIONALE** E SUCCESSIVAMENTE INSERIRE LE PROPRIE CREDENZIALI DI ACCESSO AL PORTALE (USERNAME E PASSWORD UNITO).

Cisco Webex Meetings

Accedi a Webex Meetings

Marco.rossi@edu.unito.it

Avanti

Usa come ospite

DOPO AVER CLICCATO 'AVANTI', SE  
RICHIESTO INSERIRE L'URL:

**unito-edu.webex.com**

DOPO AVER INSTALLATO WEBEX SUL VOSTRO DESKTOP POTRETE ACCEDERE FACILMENTE AL VOSTRO PROFILO E POTRETE COSÌ INIZIARE A PRENDERE CONFIDENZA CON LA PIATTAFORMA E A VERIFICARNE IL CORRETTO FUNZIONAMENTO.



UNIVERSITÀ DEGLI STUDI DI TORINO

- 7) NELLA PROPRIA SALA RIUNIONI WEBEX È POSSIBILE MODIFICARE IL PROPRIO NOME CLICCANDO - IN ALTO A DESTRA - SU “**PROFILO PERSONALE**”. PER UNA MIGLIORE ORGANIZZAZIONE VI CHIEDIAMO DI AGGIUNGERE IL VOSTRO NUMERO DI MATRICOLA DOPO IL COGNOME COME MOSTRATO DI SEGUITO.

Ad esempio “Marco Rossi – 256589”


**unito.it**  
L'UNIVERSITÀ DI TORINO ON LINE


The screenshot displays the Webex personal meeting room interface. On the left is a sidebar with navigation links: Home page, Riunioni, Registrazioni, Preferenze, Dettagli, Supporto, Download, and Feedback. At the bottom of the sidebar are links for Webex Training, Webex Events, and Webex Support. The top of the interface features a search bar with the text 'Accedi a una riunione o cerca una riunione, una registrazione o una trascrizione'. The main content area shows the 'Sala riunioni personale di Marco Rossi - 256589' with a URL 'https://unito-edu.webex.com/meet/'. Below the title are buttons for 'Avvia una riunione' and 'Pianifica'. On the right, there is a user menu with options: 'Profilo personale' (highlighted by a red arrow), 'Contatti personali', 'Report personali', and 'Disconnetti'. Below the menu is a blue box with a download icon and text: 'Preparati per le tue riunioni future installando l'app Cisco Webex Meetings ora.' and a 'Scarica' button.




 Home page


 Riunioni


 RegISTRAZIONI

 Preferenze

 Dettagli

 Supporto



 Download

 Feedback

Webex Training

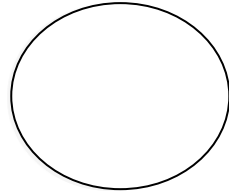
Webex Events

Webex Support

 Accedi a una riunione o cerca una riunione, una registrazione o una trascrizione 

Italiano | Vista classica

## Modifica profilo Webex personale



[Cambia immagine del profilo](#)

\*Nome

Marco

\*Cognome

Rossi - 256589

Annulla

Salva

DOPO AVER INSERITO I DATI CLICCARE SU SALVA.



UNIVERSITÀ DEGLI STUDI DI TORINO

8) PER LE LEZIONI IN SINCRONO, CIASCUN DOCENTE METTERÀ A DISPOSIZIONE LINK PER LA VIRTUAL ROOM IN CUI SI SVOLGERA' LA LEZIONE.

DOPO AVER CLICCATO SUL LINK SI APRIRA' QUESTA SCHERMATA. SE RICHIESTO CLICCARE SU “**APRI CISCO WEBEX MEETING**”:

The screenshot shows a web browser displaying a Cisco Webex meeting page. A security warning dialog box is open in the center, asking to open the application from https://unito.webex.com. The dialog has two buttons: 'Apri Cisco Webex Meeting' (highlighted with a red circle) and 'Annulla'. Below the dialog, the text 'Sala riunioni personale di' is followed by a blacked-out name. The main heading of the page is 'Avvio di Cisco Webex Meetings...'. Below this, instructions are provided: 'Fare clic su **Apri Cisco Webex Meetings** se viene visualizzato un messaggio del browser. Se non viene visualizzato un messaggio dal browser, [aprire l'app desktop](#)'. At the bottom, there are links for troubleshooting: 'Problemi di apertura dell'app desktop? [Accedere dal browser](#). Non si dispone dell'app desktop? [Scaricare adesso](#)'.

Aprire Cisco Webex Meeting?

https://unito.webex.com vuole aprire questa applicazione.

Apri Cisco Webex Meeting Annulla

Sala riunioni personale di [REDACTED]

## Avvio di Cisco Webex Meetings...

Fare clic su **Apri Cisco Webex Meetings** se viene visualizzato un messaggio del browser.

Se non viene visualizzato un messaggio dal browser, [aprire l'app desktop](#).

Problemi di apertura dell'app desktop? [Accedere dal browser](#).  
Non si dispone dell'app desktop? [Scaricare adesso](#).





UNIVERSITÀ DEGLI STUDI DI TORINO

9) CLICCARE SU “PARTECIPA A RIUNIONE”.

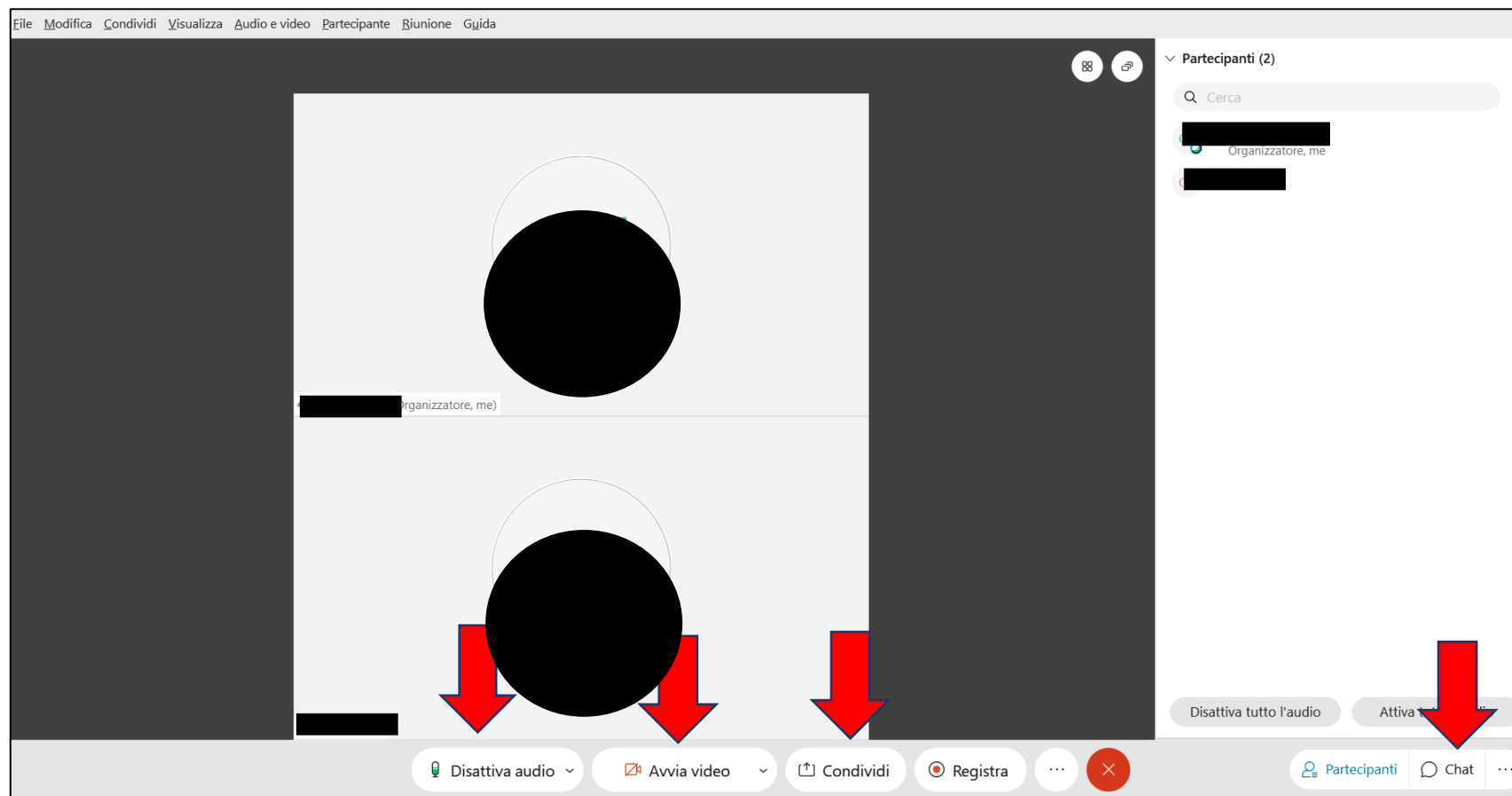
SI RACCOMANDA DI TENERE SPENTO AUDIO E VIDEO SALVA DIVERSA INDICAZIONE DA PARTE DEL DOCENTE





UNIVERSITÀ DEGLI STUDI DI TORINO

## LA SCHERMATA CHE VISUALIZZERETE SUCCESSIVAMENTE SARA' LA VIRTUAL ROOM DEFINITIVA:



- 1) Gli strumenti “Disattiva audio” e “Avvia video” sono riferiti al **vostro dispositivo**. Dunque, ogni qualvolta vorrete attivare/disattivare la videocamera o il microfono dovrete cliccare sopra questi ultimi. A meno di diversa indicazione da parte dei docenti o necessità di intervento a voce, è consigliato mantenere **il microfono sempre spento** per evitare interferenze.
- 2) Cliccando sul tasto “CHAT”, si aprirà il pannello dedicato alla comunicazione per mezzo della CHAT. La Chat rappresenta un valido strumento di comunicazione alternativa.